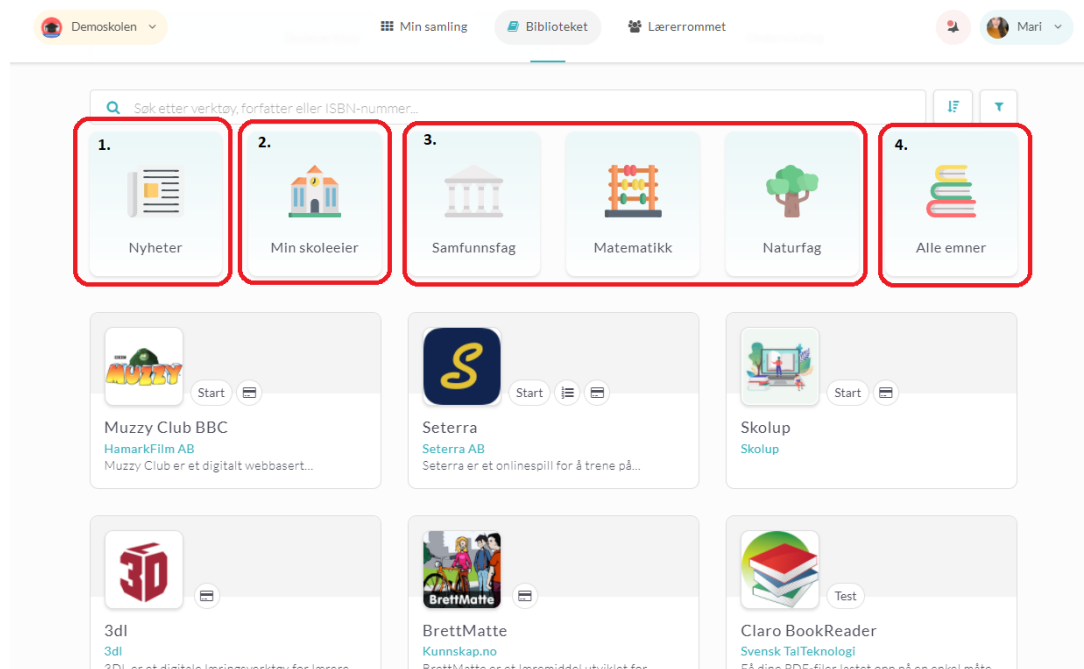


Biblioteket

Ulf Kronsell - 2022-03-25 - Biblioteket

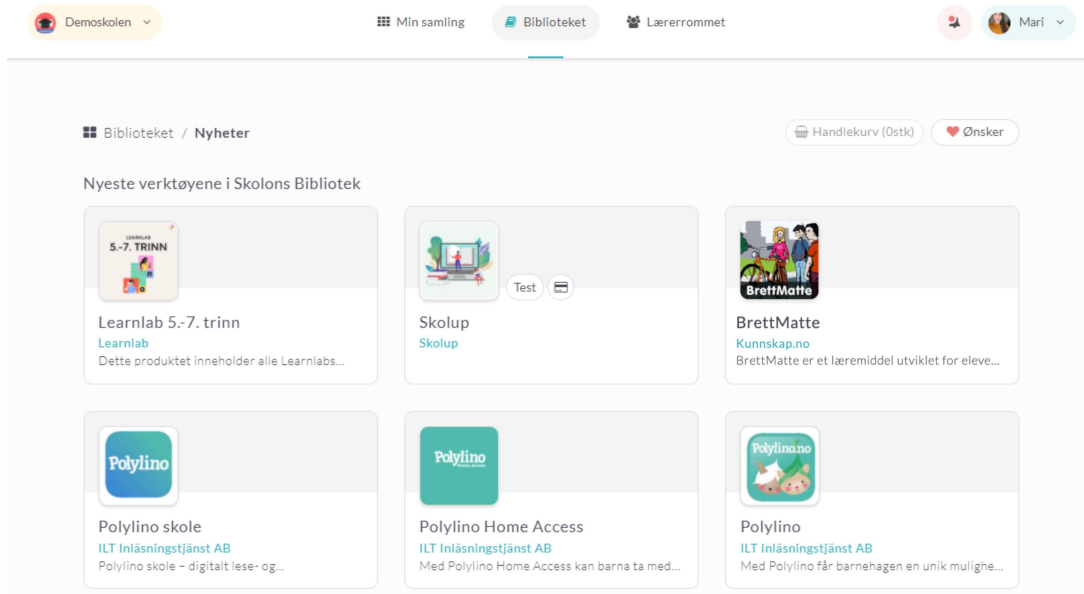
I Skolon finner du biblioteket - en samlingsplass for digitale læremidler fra flere norske og utenlandske leverandører.

Biblioteket er oppdelt i følgende områder; 1. **Nyheter**, 2. **Min skoleeier**, 3. **Mine emner** og 4. **Alle emner**. Under disse delene finner du hele biblioteket akkurat som du er vant til. Her kan du søke og filtrere akkurat som tidligere.



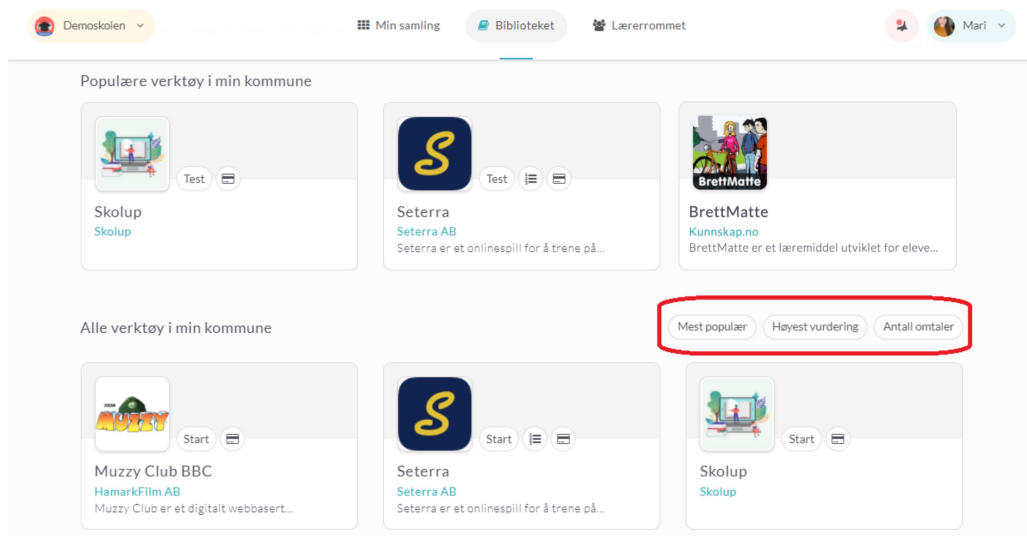
Nyheter

Her finner du det nyeste i Skolons bibliotek. Alla nyheter vises her. Du kan se om Biblioteket har blitt oppdatert siden du var her sist.



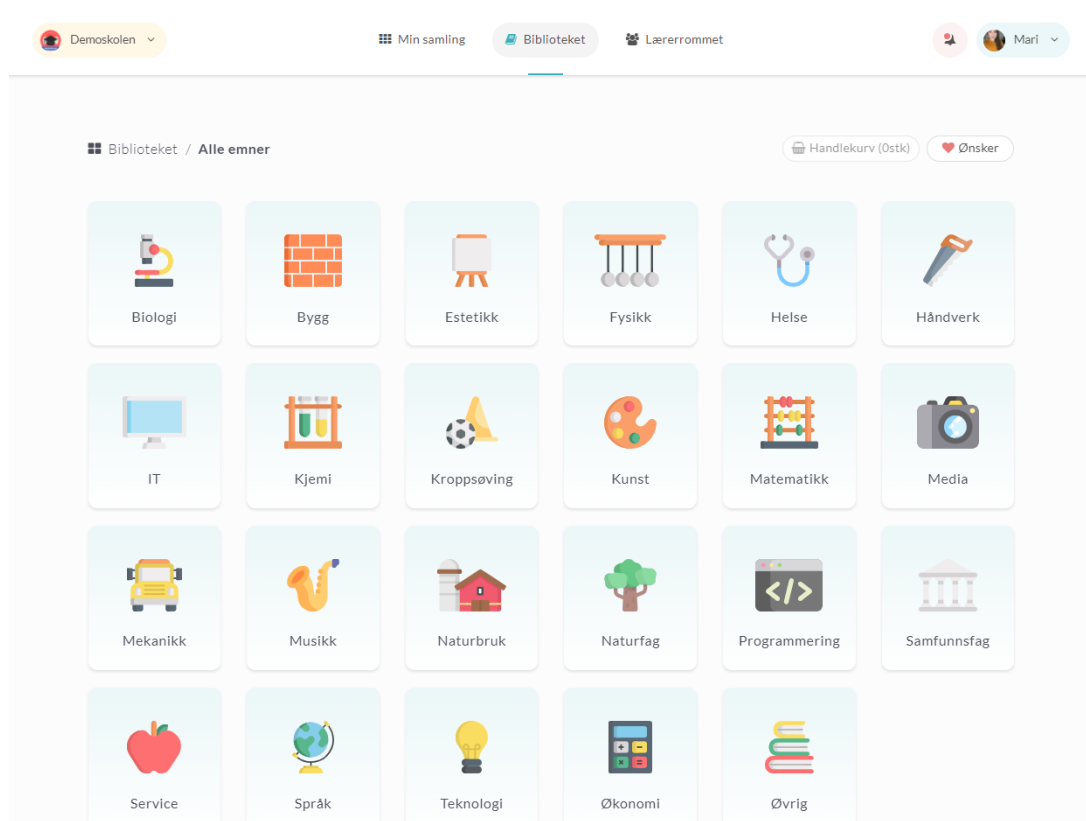
Min skoleeier

Her finner du de mest populære verktøyene for din organisasjon. Her kan du søke etter verktøy eller filtrere med et stort antall parametre. Du kan også enkelt filtrere ut ifra hvilke verktøy som er mest populære, hvilke som har fått best karakter og flest anmeldelser se rød markering på bildet under.



Emner

Du finner også snarveier for å velge å vise alle verktøy i dine emner, dvs de emnene du har oppgitt under **Mine innstillinger**, samt en knapp for å vise samtlige emner og velge det emnet du vil se nærmere på.



Sett karakter og fortell

En ny funksjon i Biblioteket er at du nå kan sette karakter (1-5 stjerner) på et verktøy og skrive en anmeldelse om hvordan dere bruker verktøyet. Du kan bara gjøre dette for de verktøyene som du bruker.

Gi karakter ved å klikke på antall stjerner du vil gi verktøyet. Klart!

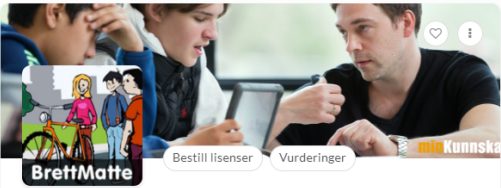
Demoskolen

Min samlingBiblioteketLærerrommet

Marl

Biblioteket / BrettMatte

Handlekurv (0stk)Ønsker



Bestill lisenserVurderinger

BrettMatte

BrettMatte er et læremiddel utviklet for elever i matematikkvansker på ungdomsskolen.

[Les mer](#)

Hva er brøk?

I dette kapitlet vil du lære:

- Hvilken brøk består av
- Kjempe plussene teller og minner
- Kjempe netto opp en brøk ut ifra en figur
- Kjempe regne ut brøkoppgaver med brøk

Du bør være kjent med:

- vite at en hel kan deles opp i ulike deler

Innhold

- Hva er brøk? Tell og minner
- Lag brøkene - hvor stor del er farget?
- Lag brøkene - hvor stor del er farget?
- Brøk som tekst
- Praktisk brøk av brøk
- Hvor stor del av en time?
- Tekstoppgaver brøk
- Resultat

Utviklere: Kunnskap.no

Årskurs: Åttende årstrinn, +2

Emne: Matematikk

Författare: Randi Aaseth, +2

Operativsystem: Windows, +4

Nettleser: Internet Explor... +5



VERKTØYSUPPORT & HJELP

Databasehandleravtale: Ikke signert

Datadeling:

Underleverandører: Learnetic...

Bestill lisenser

Lisensstype	Pris
 Skolelisens 1 år Elev, Lærere, Administrator	Pris oppgitt ved forespørsel VELG
 Enkeltlisens 1 år Elev, Lærere, Administrator	kr 55,00- kr 51,70 VELG

Vurdering fra lærere

☆☆☆☆☆

[Skriv en anmeldelse](#)

Det finnes ingen vurderinger for dette verktøyet enda.

Vil du skrive en anmeldelse om hvordan dere jobber med verktøyet klikker du på **Skriv en anmeldelse**. Angi en tittel og beskriv hvordan dere jobber med verktøyet. Klikk på **Send**.

The screenshot shows the 'Skriv en vurdering' (Write a review) dialog box in the 'Demoskolen' app. The dialog is white with a light gray border and contains the following text and elements:

- Title:** 'Skriv en vurdering' (Write a review)
- Text:** 'Inspirer og del med andre pedagoger. Sammen muliggjør vi digital læring for alle!' (Inspire and share with other pedagogues. Together we enable digital learning for all!)
- Stars:** Five yellow stars, with the fourth star partially filled, indicating a 4.5-star rating.
- Text:** 'Klikk på en stjerne for å gi din vurdering' (Click on a star to give your rating)
- Title:** 'Tittel' (Title)
- Text:** 'Veldig bra' (Very good)
- Text:** 'Hvordan bruker du verktøyet? (Frivillig)' (How do you use the tool? (Optional))
- Text:** 'Vi bruker...' (We use...)
- Text:** 'Behøver du hjelp eller ønsker du å sende feedback til leverandør, klikk her' (Do you need help or do you want to send feedback to the provider, click here)
- Buttons:** Two buttons at the bottom: 'AVBRYT' (Cancel) and 'SEND' (Send). The 'SEND' button is highlighted with a red rectangular box.

The background shows the 'Demoskolen' app interface with a top navigation bar containing 'Min samling', 'Biblioteket', and 'Lærerrummet'. The main content area displays a list of licenses under the heading 'Bestill lisenser' (Order licenses), with columns for 'Lisensstype' (License type), 'Pris' (Price), and 'Velg' (Select). The 'Velg' buttons are highlighted in teal. The bottom of the screen shows a 'Vurdering fra lærere' (Teacher rating) section with five stars and a link to 'Skriv en anmeldelse' (Write a review).