

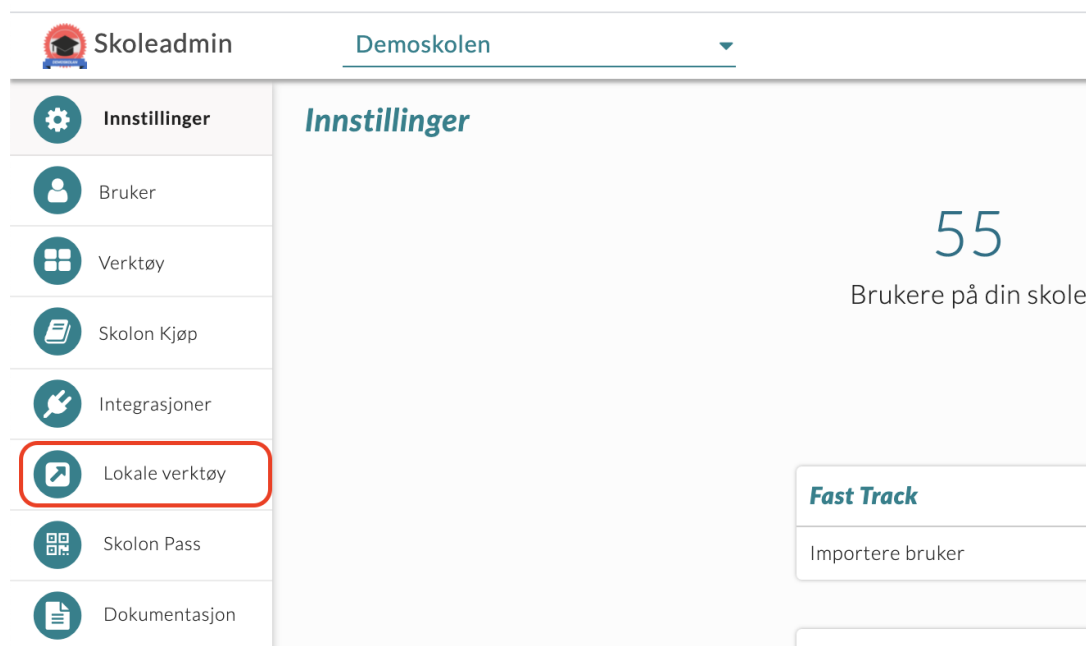
Slik legger du til verktøy fra maler

Ulf Kronsell - 2022-01-07 - Lokale verktøy

I Skolon kan du som administrator legge til egne verktøy. Det innebærer at du legger inn en lenke til noe du ønsker at brukerne skal kunne nå og bruke i Skolon. Visse verktøy finnes allerede lagt inn som ferdige maler. Hvordan gjør du? Heng med!

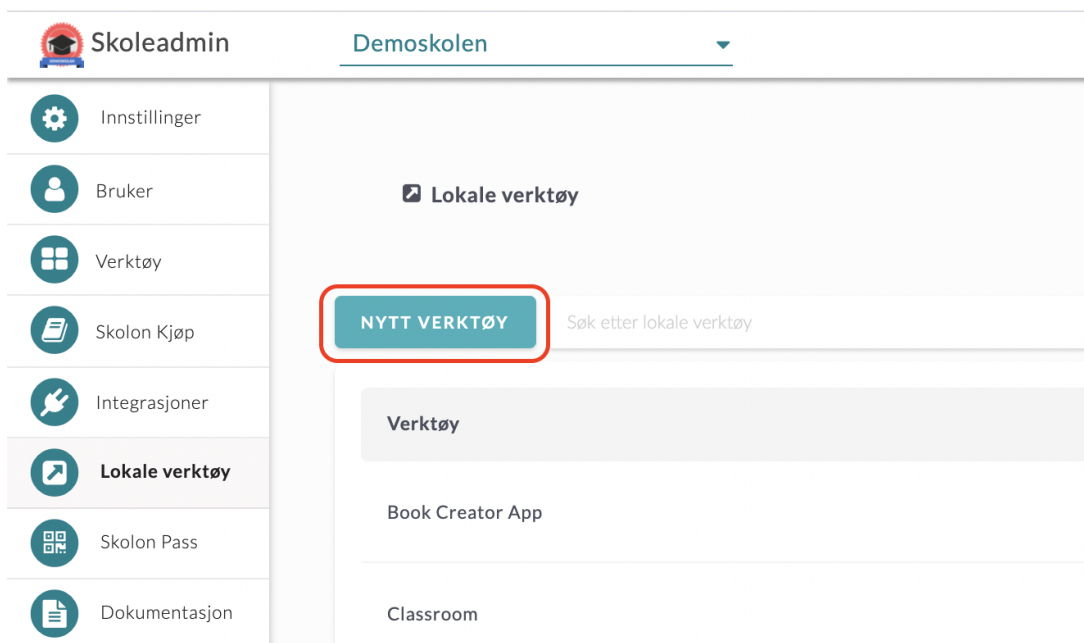
Start med å:

1. Logg inn i Skolon.
2. Gå til **Min samling** og klikk på ikonet for **Skoleadmin**.
3. I menyen i venstrekanten, så klikker du på kategorien **Lokale verktøy**



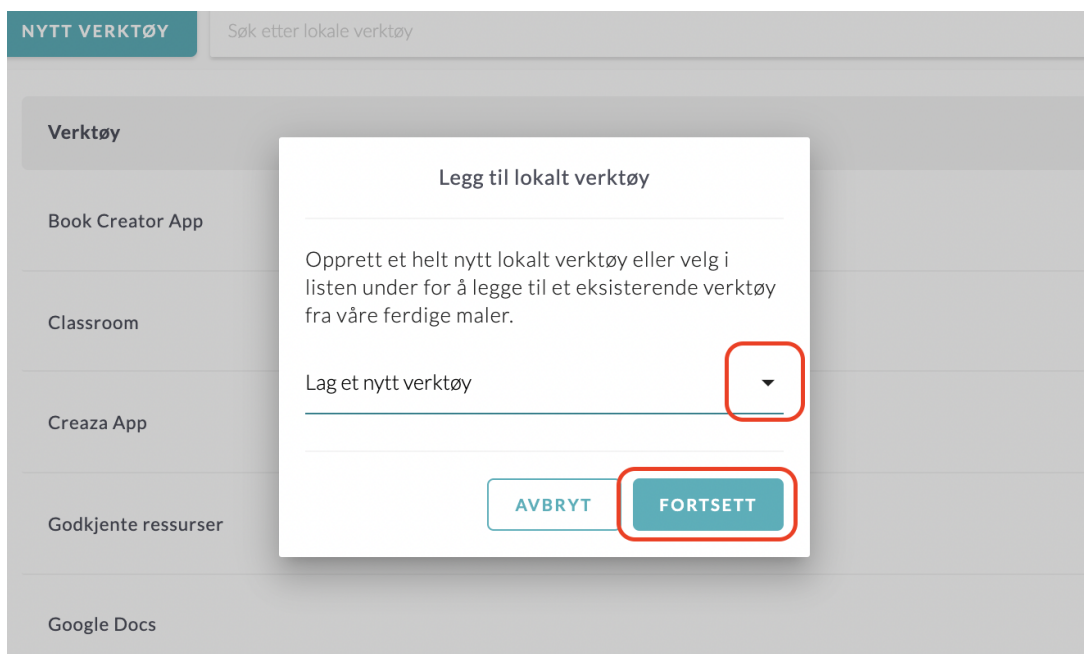
The screenshot shows the Skoleadmin interface. At the top, there is a header with 'Skoleadmin' and 'Demoskolen'. Below the header is a sidebar menu with several items: 'Innstillinger', 'Bruker', 'Verktøy', 'Skolon Kjøp', 'Integrasjoner', 'Lokale verktøy', 'Skolon Pass', and 'Dokumentasjon'. The 'Lokale verktøy' item is highlighted with a red rectangular box. The main content area is titled 'Innstillinger' and displays a large number '55' with the text 'Brukere på din skole' below it. On the right side, there is a 'Fast Track' section with a button labeled 'Importere bruker'.

Klikk på knappen **Nytt verktøy**



Nå får du opp en rute.

Klikk på pilen i listen for å få frem en liste over hvilke verktøy som finnes som maler og velg det verktøyet du vil opprette, og trykk **fortsett**. Deretter bekrefter du ved å trykke **Lagre**.



Nå kommer du til det siste steget, der du kan velge å dele ut verktøyet direkte til en eller flere brukeres samlinger.

Du kan:

1. Velge om du vil tildele verktøyet til skole, klasser eller grupper under fanen **Grupper**, eller till enkelte brukere via fanen **Brukere**.
2. Marker de grupper eller brukere du vil legge til verktøyet for. Klikk på Legg til-knappen for å tildele verktøyet til grupper eller brukere som har et kryss i ruten får tilgang til verktøyet og det vises i deres Min samling. Du ser også hvilken gruppe eller brukere som allerede har verktøyet tillagt.

Søk etter klasse eller gruppe

Klasser og grupper

Brukere

| Skole/Klasse/Gruppe | Brukere | I samling |
|---------------------|---------|-----------------------|
| Demoskolen | 55 | I samling <div></div> |
| 1 | 2 | I samling <div></div> |
| 10 | 3 | I samling <div></div> |
| 10C | 0 | I samling <div></div> |

Klart!